中信证券
CITIC SECURITIES

社会服务行业教育行业研究专题

上海新中考洞察：教育均衡得到进一步深化

姜娅　消费产业首席分析师
冯重光　教育行业分析师
郑逸坤　教育行业分析师

中信证券研究部

2022年9月21日

请务必阅读末页的免责条款和声明

CONTENTS

目录

1. 2022年是上海中考改革后第一年，名额分配比例大幅扩大
2. 名额分配：教育均衡进一步深化，教育强区普通初中最为受益
3. 统一招生：竞争激烈，分数线整体均较高

改革首年，名额分配成为市重点高中主要录取途径

- **2022是上海中考招生录取改革具体实施的第一年。**2022年起，上海市高中阶段学校招生录取分为自主招生、名额分配综合评价和统一招生录取三种类型（原先为自荐生、推荐生、零志愿、名额分配和统一招生五种类型）。

- **改革后名额分配是市重点高中最主要的录取路径。**原中考录取方式中，上海市重点高中自主招生（自荐+推荐）占比较高，而名额分配占比约在15%。**改革后名额分配招生占比提升至50%~65%，成为市重点高中最主要的招生方式。**

2022年上海中考重点高中录取方式

学校类型	自主招生	名额分配	统一招生
四校	30%	65%	5%
分配到区		52%	
分配到校		13%	
其他委属市重点（上师大附中、上海实验学校）	10%	65%	25%
分配到区		52%	
分配到校		13%	
区属市重点	10%	60%	30%
分配到区		18%	
分配到校		42%	

资料来源：上海市教委官网，中信证券研究部　注：四校分校参照区属市重点处理

CONTENTS

目录

1. 2022年是上海中考改革后第一年，名额分配比例大幅扩大
2. 名额分配：教育均衡进一步深化，教育强区普通初中最为受益
3. 统一招生：竞争激烈，分数线整体均较高

1.四校名额到区分配：类似零志愿，分配更平均

- **四校：名额到区计划分配与零志愿分配格局类似，但分配更为平均。**四校名额到区整体延续了“零志愿”时代浦东、徐汇、杨浦、闵行占据主要名额的格局，“四校”名额依旧向本区有所倾斜。但整体分配更为平均，华二、复附、交附在本区名额较2021年零志愿+推荐分别减少了18、6、7名。松江、青浦、嘉定等原先零志愿名额较少的区获得的四校名额均有增加，其中松江增加了18名，为上海各区最高。各区中静安、杨浦、虹口三区减少最多，分别减少21、11、9名。

2022年名额到区各区计划数分布

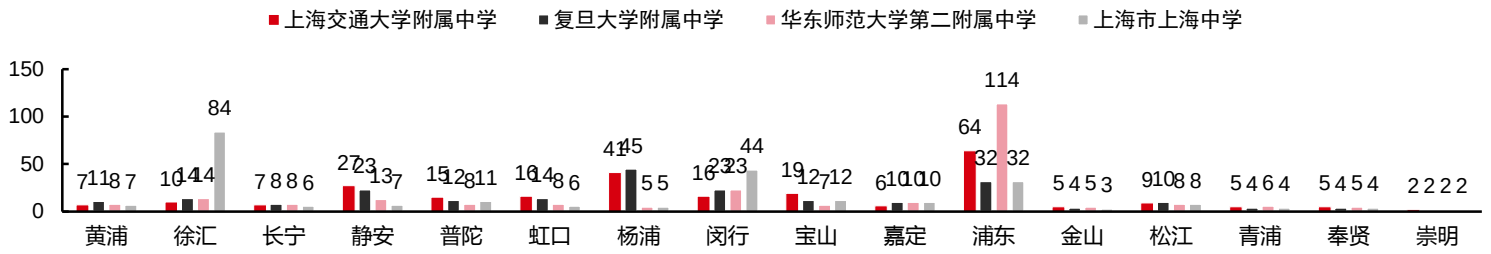

资料来源：上海本地宝，中信证券研究部

2021年零志愿+推荐生录取名额各区分布

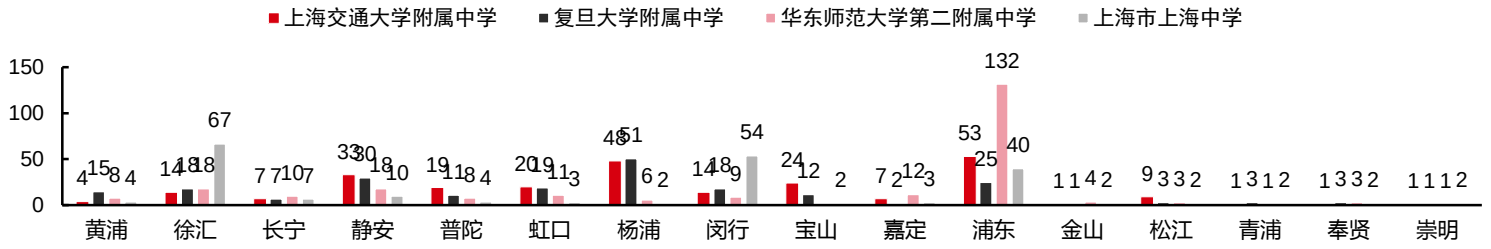

资料来源：上海本地宝，中信证券研究部

2022四校名额到区与2021零志愿+推荐生名额数差值

	黄浦	徐汇	长宁	静安	普陀	虹口	杨浦	闵行	宝山	嘉定	浦东	金山	松江	青浦	奉贤	崇明
交大附中	3	-4	0	-6	-4	-4	-7	2	-5	-1	11	4	0	4	4	1
复旦附中	-4	-4	1	-7	1	-5	-6	5	0	8	7	3	7	1	1	1
华二附中	0	-4	-2	-5	0	-3	-1	14	7	-2	-18	1	5	5	2	1
上海中学	3	17	-1	-3	7	3	3	-10	10	7	-8	1	6	2	2	0
合计	2	5	-2	-21	4	-9	-11	11	12	12	-8	9	18	12	9	3

资料来源：上海本地宝，中信证券研究部

2.四校名额到区分数线：与名额多少无直接关系

- **从名额到区分数线看，名额增减与分数线高低无直接关系，奉贤、静安、徐汇分数线较低。**名额增多并不一定意味着分数线更低，闵行、嘉定、青浦、黄浦、宝山五区名额虽然有增加，但却是2022年四校名额到区分数线前五高的区，且嘉定分数线较2021年零志愿分数线增加值更是领先大部分区。分数线最低的三区是奉贤、静安、徐汇，分数分别为709、710和712分，其中静安区名额减少数是各区最多，但分数线排名较2021年零志愿却有显著降低。

2022年“名额到区”最低录取分数线

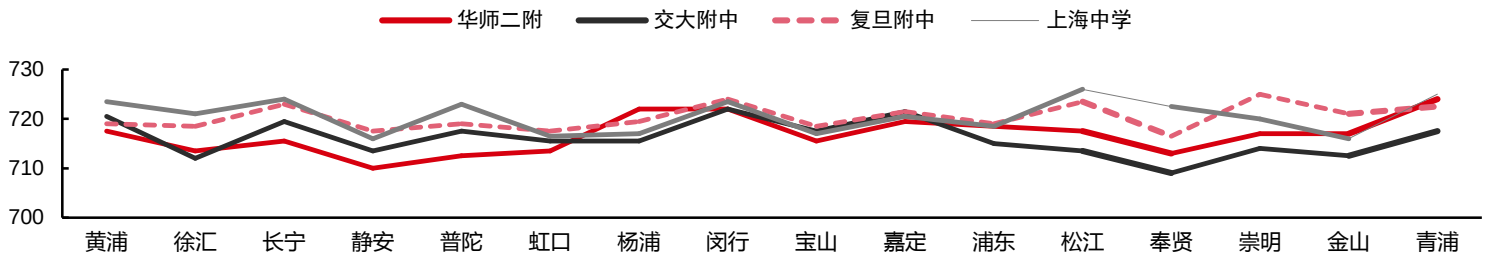

资料来源：上海本地宝，中信证券研究部 注：分数线已剔除50分综合素质评价分数

2021年“四校”零志愿最低录取分数线

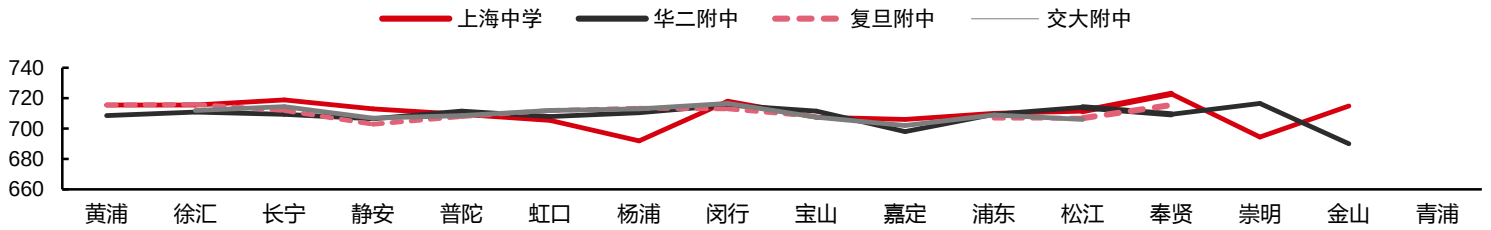

资料来源：上海本地宝，中信证券研究部

2022年“四校”名额到区各区最低录取分数线

奉贤	静安	徐汇	普陀	金山	虹口	松江	崇明	浦东	长宁	杨浦	宝山	黄浦	青浦	嘉定	闵行
709	710	712	712.5	712.5	713.5	713.5	714	715	715.5	715.5	715.5	717.5	717.5	719.5	722

2022年“四校”名额到区各区最低录取分数线与2021年零志愿各区最低分数线对比

区	黄浦	徐汇	长宁	静安	普陀	虹口	杨浦	闵行	宝山	嘉定	浦东	金山	松江	青浦	奉贤	崇明
2022	717.5	712	715.5	710	712.5	713.5	715.5	722	715.5	719.5	715	712.5	713.5	717.5	709	714
2021	708.5	711	709.5	703	708	705.5	692	713	707.5	698	707	690	706	-	709.5	694.5
2022-2021分差	9	1	6	7	4.5	8	23.5	9	8	21.5	8	22.5	7.5	-	-0.5	19.5

资料来源：上海本地宝，中信证券研究部 注：分数线已剔除50分综合素质评价分数，青浦2021年未有零志愿录取四校

3.四校名额到校：本区为主，外区稀缺

中信证券 CITIC SECURITIES

- **名额到校依旧倾向本区，本区分数也较低，外区名额稀缺。**“四校”名额到校总体名额合计在244个，面向全市招生，但实际依旧倾向本区，除交大附中对人口较多的浦东新区给了最多名额外，其余学校均在本区的名额最多。外区获得的四校到校名额多为个位数，以到校分配方式进入四校机会相对较小。综合来看，四校名额到校最多的四个区为浦东、徐汇和闵行。从分数线看，本区名额较多的区分数线也相对较低，浦东、徐汇和闵行名额到校进四校的最低分数分别为657/648/642.5分。

四校名额到校计划

学校	浦东	徐汇	闵行	杨浦	静安	长宁	普陀	宝山	虹口	黄浦	嘉定	松江	金山	青浦	奉贤	崇明	合计
上海中学	8	21	11	1	2	8	3	3	1	1	2	2	未明确	1	1	1	66
华师二附	28	3	6	2	3	2	2	2	1	2	2	2	1	1	1	1	59
复旦附中	8	3	6	11	6	2	3	3	4	3	2	2	1	1	1	1	57
交大附中	16	3	4	10	6	1	4	4	4	2	2	2	1	1	1	1	62
合计	60	30	27	24	17	13	12	12	10	8	8	8	3	4	4	4	244

资料来源：上海市教育考试网，中信证券研究部　注：标黄的为各校所在区

四校名额到校录取末位分数线

学校	浦东	徐汇	闵行	杨浦	静安	长宁	普陀	宝山	虹口	黄浦	嘉定	松江	金山	青浦	奉贤	崇明
上海中学	686.5	648.0	679.0	715.5	715.0	676.5	707.0	669.5	704.0	716.0	695.5	648.0	/	703.0	702.5	700.5
华师二附	657.0	720.0	651.0	691.5	707.5	696.5	717.5	704.5	683.0	708.5	696.0	698.0	700.0	713.5	701.5	723.0
复旦附中	680.0	705.5	642.5	656.0	678.5	723.0	716.5	687.0	670.5	696.0	716.5	671.0	655.5	683.0	692.0	610.5
交大附中	669.0	710.5	690.5	628.5	676.5	719.5	689.0	699.0	674.0	708.5	687.0	723.0	677.5	714.5	712.0	710.0

资料来源：上海本地宝，中信证券研究部 注：分数线已剔除50分综合素质评价分数

4.“两校”名额分配：倾向本区，但分数依旧较高

- **上实学校、上师大附中：名额分配更多倾向本区，但本区分数线依旧较高。**上实学校和上师大附中名额分配显著集中于本区。其中上实学校54个名额分配到区计划全部给予浦东，而上师大附中对浦东分配计划也有104个。从分数线上来看，虽然上师大附中给浦东、闵行、徐汇较多名额，但这三区分数线在各区中依旧排名前列，名额相对较少的普陀、杨浦、奉贤等区分数线较低。

- **上实学校名额到校均分配给浦东，上师大附中对本区也有所倾斜。**上师大附中、上实学校名额分配到校计划分别为46人、13人，其中上师大附中23个名额在本区，另23个名额在外区（其中闵行/徐汇占8/7个），上实学校名额均在浦东新区。而从招生分数上来看，上实学校招生最低分数线为692分，来自上海历城中学（浦东），上师大附中录取最低分数为660.5，来自上海市黄楼中学（浦东）。

2022年上实学校、上师大附中名额分配到区计划数

	黄浦	徐汇	长宁	静安	普陀	虹口	杨浦	闵行	宝山	嘉定	浦东	金山	松江	青浦	奉贤
上实学校	0	0	0	0	0	0	0	0	0	0	54	0	0	0	0
上师大附中	2	26	2	2	4	0	2	32	0	5	104	2	4	0	2

资料来源：浦东新区招生办，中信证券研究部

2022年上实学校、上师大附中名额分配到区分数线

	黄浦	徐汇	长宁	静安	普陀	虹口	杨浦	闵行	宝山	嘉定	浦东	金山	松江	青浦	奉贤
上实学校			-	-		-	-		-	-	703	-		-	-
上师大附中	701.5	700.5	700	695.5	678	-	679.5	704.5	-	681.5	697.5	692.5	702.5	-	689.5

资料来源：浦东新区招生办，中信证券研究部　注：分数线已剔除50分综合素质评价分数

5.“四校”分校名额到区：名额较少，徐汇、浦东、静安名额最多

中信证券 CITIC SECURITIES

- **名额分配到区较少，徐汇、浦东、静安三区名额最多，奉贤、金山和青浦最少。**由于“四校”分校属于区属市重点学校，故名额分配到区数量较少（合计为312个，最多的学校为华二紫竹62个），且没有呈现出向本区倾斜的态势。例如交附闵行、华二宝山均在徐汇名额到区计划数最高，华二紫竹则在浦东招生人数较多。但部分区存在没有名额的情况，如金山、松江、青浦和奉贤在多个学校的分配中均没有拿到名额。各区所获名额并不与考生数量直接挂钩，如考生最多的浦东并非名额最多的区。徐汇、浦东和静安三区获得的到区名额最多，分别为56、47、35个，而奉贤、金山和青浦是获得名额最少的，分别为0、1、5个。

2022年四校分校名额到区分配情况

学校	黄浦	徐汇	长宁	静安	普陀	虹口	杨浦	闵行	宝山	嘉定	浦东	金山	松江	青浦	奉贤	合计
复附青浦	2	3	2	4	3	3	3	4	2	3	3	0	4	2	0	38
复附浦东	6	6	2	6	3	4	3	4	2	3	4	0	0	0	0	43
华二宝山	0	2	0	5	0	3	4	2	2	2	3	0	0	0	0	23
华二普陀	2	4	4	3	1	2	2	0	2	2	3	0	0	0	0	25
华二紫竹	3	15	4	5	3	3	4	6	2	2	15	0	0	0	0	62
华二松江	0	1	0	0	0	0	2	2	2	1	4	0	2	0	0	14
交附嘉定	3	5	2	8	10	5	6	5	2	5	5	0	3	2	0	61
交附闵行	0	20	0	4	0	0	4	5	0	0	10	1	1	1	0	46
合计	16	56	14	35	20	20	28	28	14	18	47	1	10	5	0	312

资料来源：上海教育考试院，中信证券研究部

6.“四校”分校名额到区：本区分高，外区可能“捡漏”

中信证券 CITIC SECURITIES

- **从名额到区分数线看，学校所在区分数线较高，外区易出现低分“捡漏”。**四校分校在各自所在区内分数线均处于较高水平，如华二普陀在普陀的录取分数线达到了729.5分（在黄浦分数线仅为690.5分），华二松江在松江区的最低录取分数线也达到了733分。外区中则存在个别“低分捡漏”情况，如复附浦东在宝山区分数线仅为640分（在浦东新区则需要713.5分）。从各区录取“四校”分校的分数线看，名额较少的青浦、金山等区分数反而较低。综合看，宝山、虹口和普陀为分数线最低的前三个区，分别为640/667.5/673.5分，分数线最高的为浦东（705.5分）、松江（704.5分）、徐汇（700分），其中浦东和徐汇均为名额较多的区，但区内竞争压力亦较大。

2022年四校分校名额到区分数线

学校简称	黄浦	徐汇	长宁	静安	普陀	虹口	杨浦	闵行	宝山	嘉定	浦东	金山	松江	青浦	奉贤
复附青浦	714.5	712.5	716.5	713.5	711.5	699.5	711.5	712	709	715	705.5		711.5	720.5	
复附浦东	708.5	709.5	684	699	688	682.5	707	691	640	695.5	713.5				
华二宝山		705		700.5	673.5	709	705.5	708	711	705	710.5				
华二普陀	690.5	700	711	707.5	729.5	667.5	701		707	708	706.5				
华二紫竹	711	709	713	707	714.5	715.5	707	720.5	708	704.5	708.5				
华二松江		706.5					678.5	711	692	713.5	712.5		733		
交附嘉定	717.5	714	721.5	714	717	715	716.5	718	720	723.5	716		719	724	
交附闵行		713.5		710.5			713.5	722			716.5	683	704.5	682.5	
各区最低	**690.5**	**700**	**684**	**699**	**673.5**	**667.5**	**678.5**	**691**	**640**	**695.5**	**705.5**	**683**	**704.5**	**682.5**	

资料来源：上海教育考试院，中信证券研究部 注：分数线已剔除50分综合素质评价分数 注：标黄为学校所在区

7.“四校”分校名额到校：更容易低分“捡漏”

中信证券 CITIC SECURITIES

- **从名额到校看，名额多于到区分配，低分捡漏现象也更加明显。**由于“四校”分校和“八大”性质均为区属市重点，因此均需向区内非选择生源初中分配至少1个名额。这也导致在名校名额分配较多的区域，如浦东、闵行中，“四校”分校分数线同样处于较低水平，复附浦东和交附闵行最低分数线仅为621.5分和626.5分。但在名校名额较少的区域，如普陀、松江，“四校”分校作为区域内领头学校，名额到校计划竞争相对激烈，如华二普陀、华二松江、复旦青浦在本区的分数线分别达到了670/670/667分。综合来看，各区四校分校名额到校分数线均低于名额到区，分数线最低的为华二宝山（616.5分），最高的为华二普陀（670分）和华二松江（670分）。

2022年“四校”分校名额分配到校最低录取分数线

学校名称	所属区划	名额到校计划数	名额到校分数线	最低分数线对应学校
复旦大学附属中学青浦分校	青浦区	99	667	上海市佳信学校
上海市浦东复旦附中分校	浦东新区	101	621.5	上海市新港中学
华东师范大学第二附属中学（宝山校区）	宝山区	53	616.5	上海市罗南中学
华东师范大学第二附属中学（普陀校区）	普陀区	59	670	上海市新杨中学
华东师范大学第二附属中学（紫竹校区）	闵行区	114	630	上海市闵行区七宝第二中学
华东师范大学第二附属中学松江分校	松江区	34	670	上海市松江区泖港学校
上海交通大学附属中学嘉定分校	嘉定区	141	635	上海市嘉定区南翔中学
上海交通大学附属中学闵行分校	闵行区	74	626.5	上海市闵行第三中学

资料来源：各区教育局，中信证券研究部　　注：分数线已剔除50分综合素质评价分数

8.“八大”名额到区：总名额略减，但外区获得名额增多

- **八大”：名额到区计划相较于零志愿+推荐生略有减少，但外区实际名额有所增加，闵行、浦东、静安、徐汇增加较多。**

“八大”属于区属市重点，名额到区理论上仅占名额分配的30%，导致名额到区计划录取人数少于2021年零志愿+推荐生人数，且名额到区中更多名额向外区分配（2022年八大名额分配到区本区占比约为6%）。从八大到区名额数看，排名靠前的是考生相对多的区，浦东（162）、闵行（77）和静安（77）占据前三。由于本区学校名额实际上是转向到校分配环节，因此不考虑本区学校名额减少情况下，各区中“八大”分配到区增加排名靠前的是闵行、浦东、静安和徐汇，分别增加了54、43、40、29个。

2022、2021年“八大”分配到区/零志愿+推荐招生名额

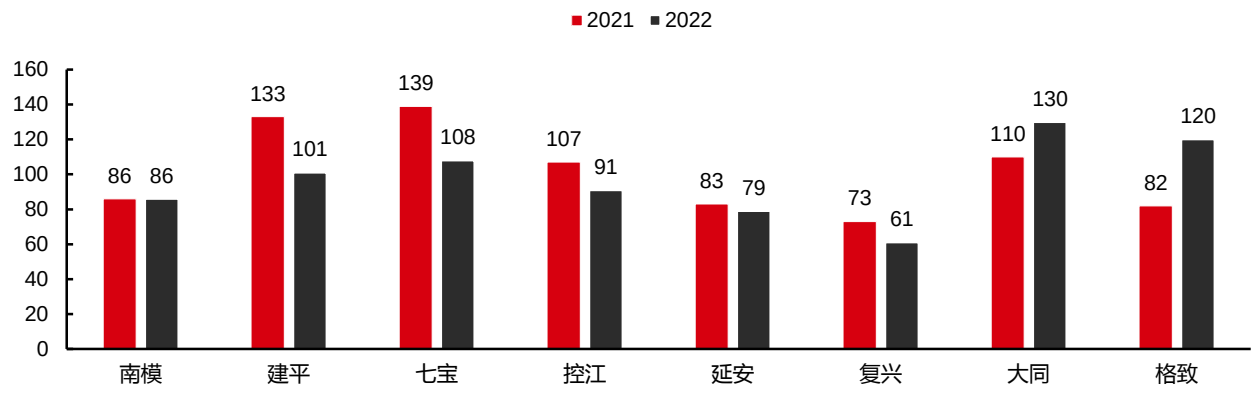

资料来源：上海教育考试院，中信证券研究部

2022、2021年“八大”分配到区/零志愿+推荐中本区占比

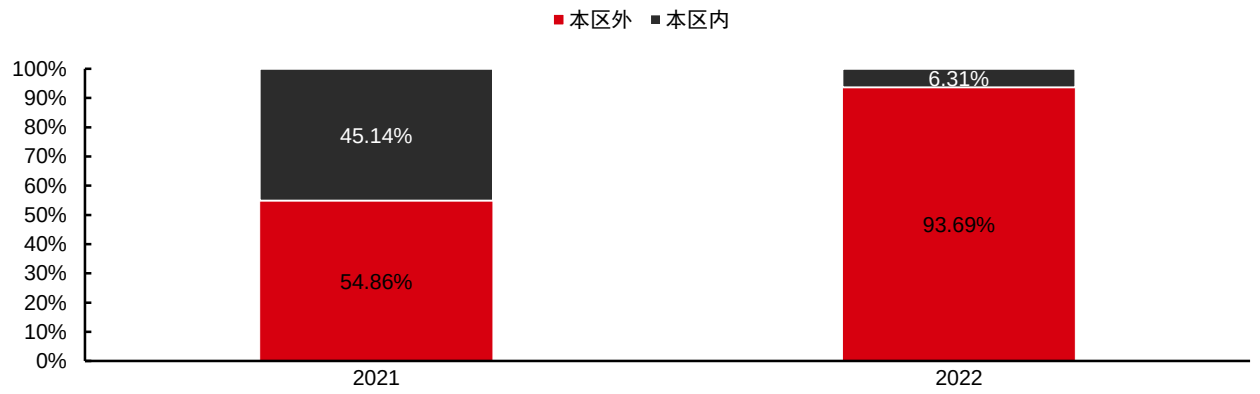

资料来源：上海教育考试院，中信证券研究部

8. “八大”名额到区：总名额略减，但外区获得名额增多

中信证券 CITIC SECURITIES

2022年“八大”名额分配到区分区招生人数

学校	黄浦	徐汇	长宁	静安	普陀	虹口	杨浦	闵行	宝山	嘉定	浦东	金山	松江	青浦	奉贤	崇明
南模	7	9	6	10	4	1	4	12	3	3	8	6	6	2	4	1
建平	5	6	3	4	6	4	9	9	10	0	10	8	8	3	8	8
七宝	4	18	6	10	4	4	2	11	5	3	18	8	7	3	3	2
控江	7	5	2	10	7	10	9	8	8	5	16	1	1	0	0	2
延安	3	8	4	10	6	4	5	11	4	3	15	4	2	0	0	0
复兴	0	0	4	8	6	6	10	0	10	5	12	0	0	0	0	0
大同	3	12	3	10	6	5	6	16	5	5	48	2	5	2	2	0
格致	3	5	6	15	6	6	8	10	8	8	35	0	8	2	0	0
合计	**32**	**63**	**34**	**77**	**45**	**40**	**53**	**77**	**53**	**32**	**162**	**29**	**37**	**12**	**17**	**13**
外区名额	**26**	**54**	**30**	**77**	**45**	**40**	**44**	**66**	**53**	**32**	**152**	**29**	**37**	**12**	**17**	**13**

资料来源：上海教育考试院，中信证券研究部　注：标黄为学校所在区

2022年名额到区计划数与2021年零志愿+推荐生名额数量差值

学校简称	黄浦	徐汇	长宁	静安	普陀	虹口	杨浦	闵行	宝山	嘉定	浦东	金山	松江	青浦	奉贤	崇明
南模	3	**-32**	-2	2	3	1	3	6	2	1	5	0	2	2	3	1
建平	1	6	-2	2	3	2	3	9	2	0	**-66**	0	0	3	4	1
七宝	0	5	0	2	1	2	2	**-44**	-2	0	1	-1	-1	2	1	1
控江	4	0	0	7	2	6	**-53**	7	3	1	6	1	1	0	0	-1
延安	3	7	**-62**	8	4	4	5	9	2	1	11	3	1	0	0	0
复兴	0	-2	3	4	2	-36	3	0	4	4	6	0	0	0	0	0
大同	**-31**	8	2	6	6	4	3	13	3	1	-1	1	1	2	2	0
格致	**-30**	5	3	9	2	5	4	10	5	5	15	-2	5	2	0	0
不考虑本区学校名额减少的名额变化	11	29	4	40	23	24	23	54	19	13	43	2	9	11	10	2

资料来源：上海教育考试院，中信证券研究部　注：标黄为学校所在区

8.“八大”名额到区分数线：各区差异加大

- **“八大”：从名额分配到区分数线看，各区之间差异加大，普陀、奉贤、金山分数较低。**从“八大”不同区之间最低录取分数线来看，录取分数线最高和最低的极差进一步放大，例如七宝中学，其最高的录取分数线在青浦区，为724分，而普陀区录取分数线仅为681分，为“八校”全市录取线最低分，最高和最低录取分数线差异达到43分，为“八大”各校之最。从分数线来看，进入“八大”分数排名前四低的区为普陀、奉贤、金山、长宁，分数分别为681、683.5、690.5、690.5。

2022、2021年“八大”跨区录取分数线极差值

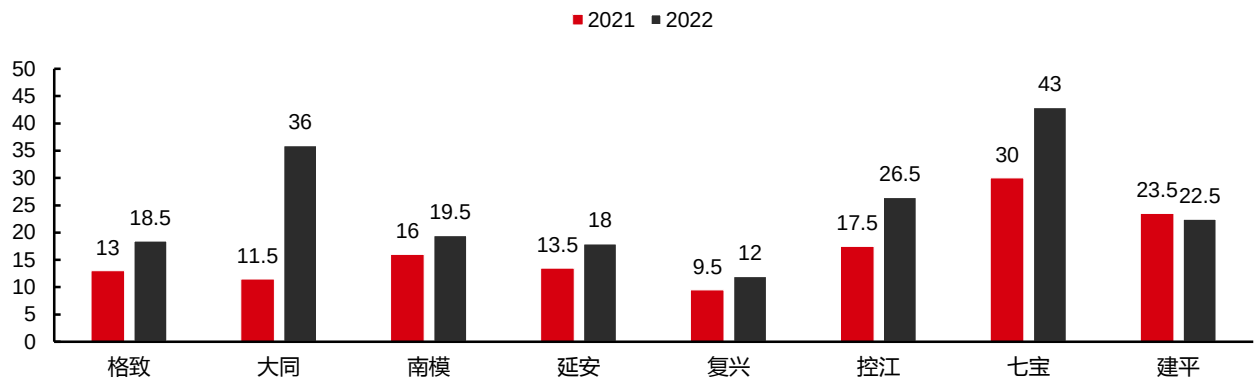

资料来源：昂立教育，上海教育考试院，中信证券研究部

2022、2021年各区“八大”录取最低分比较

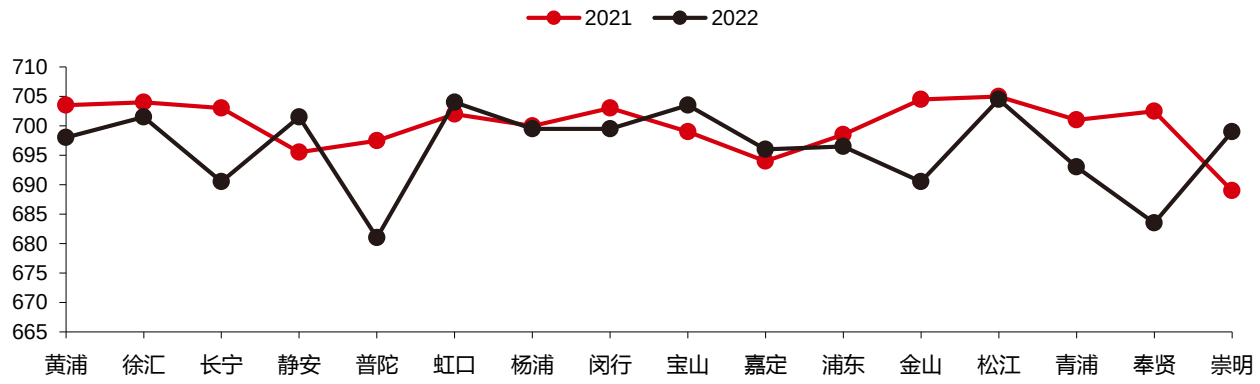

资料来源：昂立教育，上海教育考试院，中信证券研究部 注：2022分数线已剔除50分综合素质评价分数

8.“八大”名额到区分数线：各区差异加大

中信证券 CITIC SECURITIES

2022年“八大”指标到区分数线

学校	黄浦	徐汇	长宁	静安	普陀	虹口	杨浦	闵行	宝山	嘉定	浦东	金山	松江	青浦	奉贤	崇明
格致	708	701.5	704.5	706	700.5	705	703.5	701.5	711.5	706	702	-	706.5	693	-	-
大同	719.5	704	694	701.5	696	704	699.5	703.5	703.5	702	705	699.5	704.5	699	683.5	-
南模	715.5	715.5	713.5	714.5	713.5	709	708.5	710	706.5	696	709	709.5	713	714.5	704.5	699
延安	710	706	711.5	708	712	706.5	707.5	707	707.5	707	696.5	705.5	714.5	-	-	-
复兴	-	-	699	710	698	706	710	-	709	703.5	699	-	-	-	-	-
控江	698	704	690.5	704	697	704.5	717	699.5	709	704	703	690.5	706.5	-	-	703.5
七宝	717.5	715	719.5	712.5	681	712.5	720.5	721.5	718.5	718	714.5	713.5	719	724	711	719.5
建平	713.5	710.5	701.5	712	706.5	722	716.5	706.5	705.5	-	715.5	699.5	710.5	708	704	709

资料来源：昂立教育，上海教育考试院，中信证券研究部 注：分数线已剔除50分综合素质评价分数，标黄为学校所在区

2021年“八大”零志愿分数线

学校	黄浦	徐汇	长宁	静安	普陀	虹口	杨浦	闵行	宝山	嘉定	浦东	金山	松江	青浦	奉贤	崇明
格致	710		714	713.5	707	708.5	718.5			699	694	709.5	713.5	701	724	
大同			709		695.5	709.5	710	702	712.5	705		707	708.5		702.5	689
南模	703				712		706	711.5	716							
延安	699.5	705.5		707	704.5				700	699	699	710.5	705			
复兴	708.5	715.5	712.5		699.5	710	709.5		711.5	703.5	700	704.5	711		710	
控江	699.5	713.5	707.5	704	699	703	699	703.5		701.5	708					696
七宝	703	703	703.5	709.5	704		702.5	708	700.5	702	696	708			709	
建平	698.5				707		697.5		703.5	705.5						

资料来源：昂立教育，上海教育考试院，中信证券研究部

9.“八大”名额到校：虹口、徐汇、浦东和闵行分数线较低

- **“八大”：从名额到校看，虹口、徐汇、浦东和闵行分数较低。**八大招生更多的名额集中在名额到校，因此分数线亦远低于名额到区。名额最多的是建平、控江和南模，分别为235、211和202个。名额分配到校最低分出现在复兴高级中学（虹口），仅为626.5分。建平（浦东）、七宝（闵行）的末位录取分数线也相对较低，分别为631.5与632.5分。而区内有两所“八大”的黄浦区，末位分数线在各区中相对较高。

“八大”高中各区名额到校录取分数线最低值

学校名称	所属区	名额到校计划数	名额到校末位分数线	最低分数线对应学校
上海市南洋模范中学	徐汇区	202	634	徐汇区教育学院附属实验中学
上海市建平中学	浦东新区	235	631.5	六团中学
上海市七宝中学	闵行区	191	632.5	浦江第三中学
上海市控江中学	杨浦区	211	637	国和中学
上海市延安中学	长宁区	185	654.5	上海市天山第二中学
上海市复兴高级中学	虹口区	141	626.5	上海市第五中学
上海市大同中学	黄浦区	118	659.5	上海音乐学院附属黄浦比乐中学
上海市格致中学	黄浦区	118	658	上海市市八初级中学

资料来源：各区教育局，中信证券研究部　　注：分数线已剔除50分综合素质评价分数

10.总结：区间、区内教育均衡进步，名额分配大幅增加

中信证券 CITIC SECURITIES

- **总结：考生数多&教育资源充足的区名额更加充裕，各区之间&各区内部教育均衡均有显著进步。**从各区名校名额分配数量变化看，增加最多的三个区为闵行、浦东及徐汇，分别增加了392、331、171个名额，我们认为主要系：1）三个区本身考生数量多，在不同区之间分配名额时能够获得更多的名额；2）三个区教育资源更优异，区内有更多优秀的高中。由于区属市重点加大对区内初中的名额分配，因此区内具备更多优秀高中（尤其是区属）的普通初中受益更为显著。从分数线看，浦东、闵行进入名校的分数线便相对较低。但同时，对于区内教育资源较弱的区域，实际也拿到了更多的名校分配名额，因此区之间的教育均衡也得到改善。

各区2022年名额分配与2021年零志愿+推荐生+名额分配对比

区	四大+四大分校+八大+上实+上师大附中			四大			四大分校			两校			八大		
	2022	2021	变化	2022	2021	变化	2022	2021	变化	2022	2021	变化	2022	2021	变化
虹口	256	170	86	55	53	2	20	20	0	0	0	0	181	97	84
黄浦	328	197	131	41	31	10	16	14	2	3	2	1	268	150	118
嘉定	241	132	109	44	24	20	159	81	78	6	7	-1	32	20	12
金山	54	46	8	21	8	13	1	3	-2	3	6	-3	29	29	0
静安	198	180	18	87	91	-4	35	43	-8	3	2	1	73	44	29
闵行	784	392	392	133	95	38	281	144	137	40	34	6	330	119	211
浦东	1041	710	331	302	250	52	148	121	27	194	73	121	397	266	131
松江	129	66	63	43	17	26	44	13	31	5	8	-3	37	28	9
徐汇	477	306	171	136	117	19	23	34	-11	39	21	18	279	134	145
杨浦	415	272	143	120	107	13	28	17	11	3	0	3	264	148	116
长宁	270	146	124	36	31	5	12	19	-7	3	4	-1	219	92	127
宝山	124	84	40	63	41	22	8	6	2	0	0	0	53	37	16
普陀	177	97	80	58	42	16	69	27	42	5	0	5	45	28	17
青浦	128	71	57	26	7	19	90	58	32	0	5	-5	12	1	11
奉贤	42	26	16	22	9	13	0	4	-4	3	5	-2	17	8	9
崇明	25	27	-2	12	8	4	0	2	-2	0	6	-6	13	11	2

资料来源：上海市教委，上海本地宝，中信证券研究部

各区2022年名额分配最低分数投档线

区	虹口	黄浦	嘉定	金山	静安	闵行	浦东	松江	徐汇	杨浦	长宁	宝山	普陀	青浦	奉贤	崇明
四校	713.5	717.5	719.5	712.5	710	722	715	713.5	712	715.5	715.5	715.5	712.5	717.5	709	714
八大	626.5	658	696	690.5	701.5	632.5	631.5	634	634	637	654.5	703.5	681	693	683.5	699
四校分校	667.5	690.5	635	683	699	626.5	621.5	670	700	678.5	684	616.5	670	667	-	-
两校	-	701.5	681.5	692.5	695.5	704.5	697.5	702.5	700.5	679.5	700	-	678	-	689.5	-

资料来源：各区教育局，上海本地宝，中信证券研究部　注：分数线已剔除50分综合素质评价分数

CONTENTS

目录

1. 2022年是上海中考改革后第一年，名额分配比例大幅扩大
2. 名额分配：教育均衡进一步深化，教育强区普通初中最为受益
3. 统一招生：竞争激烈，分数线整体均较高

统一招生：竞争激烈，基本不存在捡漏机会

中信证券 CITIC SECURITIES

- **统一招生：竞争激烈，基本不存在捡漏机会。**不论是“四校”或者“八大”，统一招生分数线与分配到区差异不大，但远高于分配到校，整体分数线水平较高，基本不存在捡漏机会。分区来看，不同区之间分数存在差异，但小于名额分配阶段各区之间差异。

2022年“八大”1-15平行志愿录取分数线

招生学校	录取最低分	末位录取考生成绩				分属区划	与四校最低分分差
		语数外	数学	语文	综合测试		
上海市七宝中学	713.5	421.5	142.0	136.0	143.0	闵行区	6.5
上海市格致中学	698.0	414.0	139	133	-	黄浦区	20.5
上海市大同中学	706.0	422.0	140	137	-	黄浦区	12.5
上海市南洋模范中学	711	417	135	137	140	徐汇区	9
上海市延安中学	693.5	407.5	132	137	141	长宁区	25.5
复兴高级中学	700	406	138	125	142	虹口区	15
上海市控江中学	705.5	423.5	150	132	136	杨浦区	12.5
上海市建平中学	711.0	420.0	139	133	144	浦东新区	6.5

资料来源：上海教育考试院，中信证券研究部 注：分数线已剔除50分综合素质评价分数

统一招生：竞争激烈，基本不存在捡漏机会

上海中学2022年统一招生各区分数线

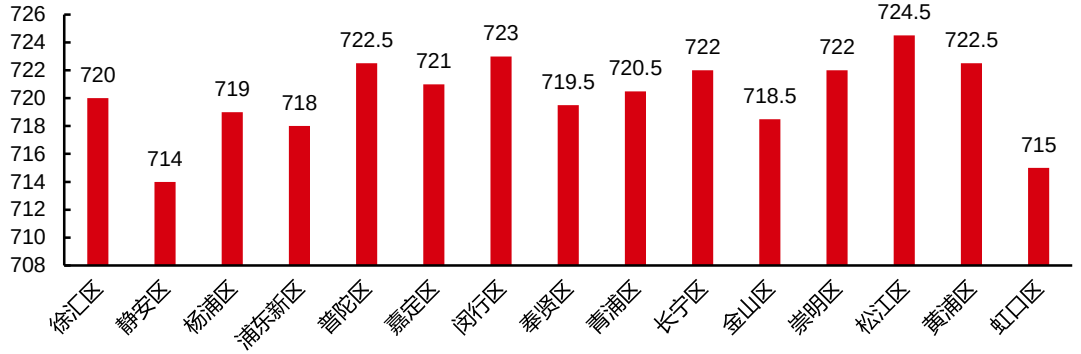

资料来源：文汇网，中信证券研究部 注：分数线已剔除50分综合素质评价分数

复旦附中2022年统一招生各区分数线

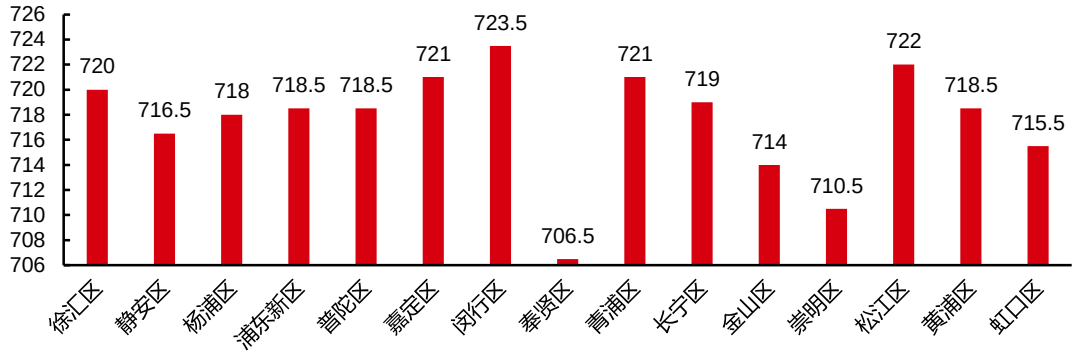

资料来源：文汇网，中信证券研究部 注：分数线已剔除50分综合素质评价分数

上交附中2022年统一招生各区分数线

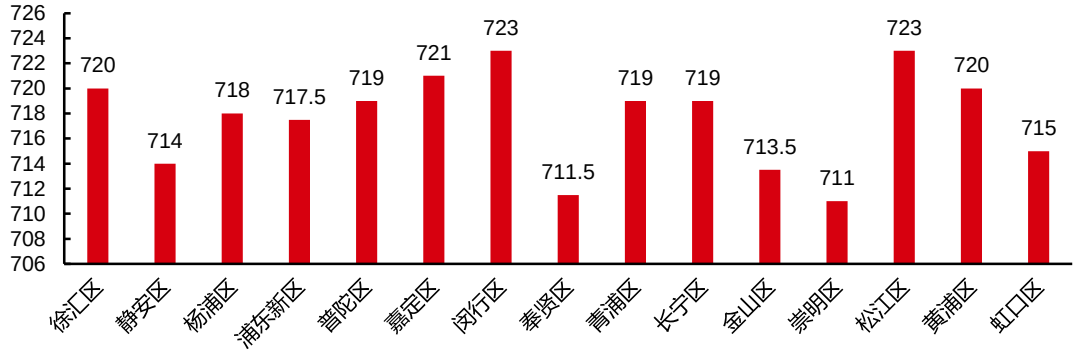

资料来源：文汇网，中信证券研究部 注：分数线已剔除50分综合素质评价分数

华师二附2022年统一招生各区分数线

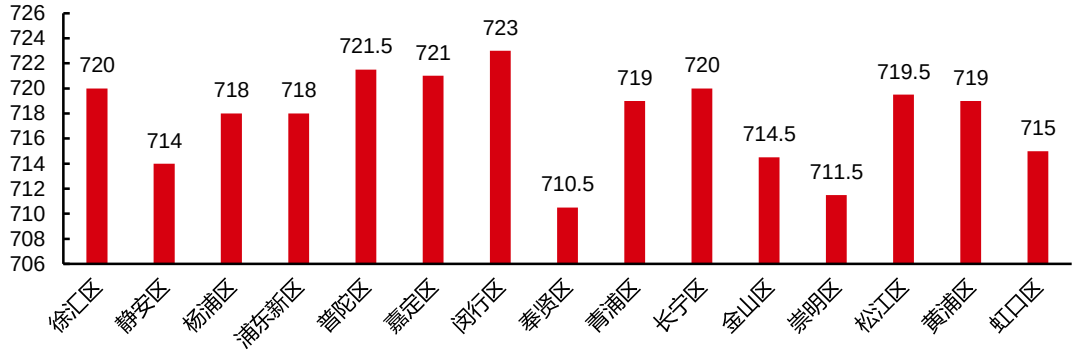

资料来源：文汇网，中信证券研究部 注：分数线已剔除50分综合素质评价分数

风险因素

- 招生录取政策发生变化、中考内容及科目发生变化、未来各区名额分配不及预期等风险。

中信证券
CITIC SECURITIES

感谢您的信任与支持！

THANK YOU

姜娅（消费产业首席分析师）

执业证书编号：S1010510120056

冯重光（教育行业分析师）

执业证书编号： S1010519040006

郑逸坤（教育行业分析师）

执业证书编号：S1010522060001

免责声明

分析师声明

主要负责撰写本研究报告全部或部分内容的分析师在此声明：（i）本研究报告所表述的任何观点均精准地反映了上述每位分析师个人对标的证券和发行人的看法；（ii）该分析师所得报酬的任何组成部分无论是在过去、现在及将来均不会直接或间接地与研究报告所表述的具体建议或观点相联系。

一般性声明

本研究报告由中信证券股份有限公司或其附属机构制作。中信证券股份有限公司及其全球的附属机构、分支机构及联营机构（仅就本研究报告免责条款而言，不含CLSA group of companies），统称为“中信证券”。

本研究报告对于收件人而言属高度机密，只有收件人才能使用。本研究报告并非意图发送、发布给在当地法律或监管规则下不允许向其发送、发布该研究报告的人员。本研究报告仅为参考之用，在任何地区均不应被视为买卖任何证券、金融工具的要约或要约邀请。中信证券并不因收件人收到本报告而视其为中信证券的客户。本报告所包含的观点及建议并未考虑个别客户的特殊状况、目标或需要，不应被视为对特定客户关于特定证券或金融工具的建议或策略。对于本报告中提及的任何证券或金融工具，本报告的收件人须保持自身的独立判断并自行承担投资风险。

本报告所载资料的来源被认为是可靠的，但中信证券不保证其准确性或完整性。中信证券并不对使用本报告或其所包含的内容产生的任何直接或间接损失或与此有关的其他损失承担任何责任。本报告提及的任何证券或金融工具均可能含有重大的风险，可能不易变卖以及不适合所有投资者。本报告所提及的证券或金融工具的价格、价值及收益可跌可升。过往的业绩并不能代表未来的表现。

本报告所载的资料、观点及预测均反映了中信证券在最初发布该报告日期当日分析师的判断，可以在不发出通知的情况下做出更改，亦可因使用不同假设和标准、采用不同观点和分析方法而与中信证券其它业务部门、单位或附属机构在制作类似的其他材料时所给出的意见不同或者相反。中信证券并不承担提示本报告的收件人注意该等材料的责任。中信证券通过信息隔离墙控制中信证券内部一个或多个领域的信息向中信证券其他领域、单位、集团及其他附属机构的流动。负责撰写本报告的分析师的薪酬由研究部门管理层和中信证券高级管理层全权决定。分析师的薪酬不是基于中信证券投资银行收入而定，但是，分析师的薪酬可能与投行整体收入有关，其中包括投资银行、销售与交易业务。

若中信证券以外的金融机构发送本报告，则由该金融机构为此发送行为承担全部责任。该机构的客户应联系该机构以交易本报告中提及的证券或要求获悉更详细信息。本报告不构成中信证券向发送本报告金融机构之客户提供的投资建议，中信证券以及中信证券的各个高级职员、董事和员工亦不为（前述金融机构之客户）因使用本报告或报告载明的内容产生的直接或间接损失承担任何责任。

评级说明

投资建议的评级标准		评级	说明
报告中投资建议所涉及的评级分为股票评级和行业评级（另有说明的除外）。评级标准为报告发布日后6到12个月内的相对市场表现，也即：以报告发布日后的6到12个月内的公司股价（或行业指数）相对同期相关证券市场代表性指数的涨跌幅作为基准。其中：A股市场以沪深300指数为基准，新三板市场以三板成指（针对协议转让标的）或三板做市指数（针对做市转让标的）为基准；香港市场以摩根士丹利中国指数为基准；美国市场以纳斯达克综合指数或标普500指数为基准；韩国市场以科斯达克指数或韩国综合股价指数为基准。	股票评级	买入	相对同期相关证券市场代表性指数涨幅20%以上
		增持	相对同期相关证券市场代表性指数涨幅介于5%～20%之间
		持有	相对同期相关证券市场代表性指数涨幅介于-10%～5%之间
		卖出	相对同期相关证券市场代表性指数跌幅10%以上
	行业评级	强于大市	相对同期相关证券市场代表性指数涨幅10%以上
		中性	相对同期相关证券市场代表性指数涨幅介于-10%～10%之间
		弱于大市	相对同期相关证券市场代表性指数跌幅10%以上

免责声明

特别声明

在法律许可的情况下，中信证券可能（1）与本研究报告所提到的公司建立或保持顾问、投资银行或证券服务关系，（2）参与或投资本报告所提到的公司的金融交易，及/或持有其证券或其衍生品或进行证券或其衍生品交易。本研究报告涉及具体公司的披露信息，请访问https://research.citicsinfo.com/disclosure。

法律主体声明

本研究报告在中华人民共和国（香港、澳门、台湾除外）由中信证券股份有限公司（受中国证券监督管理委员会监管，经营证券业务许可证编号：Z20374000）分发。本研究报告由下列机构代表中信证券在相应地区分发：在中国香港由CLSA Limited（于中国香港注册成立的有限公司）分发；在中国台湾由CL Securities Taiwan Co., Ltd.分发；在澳大利亚由CLSA Australia Pty Ltd.（商业编号：53 139 992 331/金融服务牌照编号：350159）分发；在美国由CLSA（CLSA Americas, LLC除外）分发；在新加坡由CLSA Singapore Pte Ltd.（公司注册编号：198703750W）分发；在欧洲经济区由CLSA Europe BV分发；在英国由CLSA （UK）分发；在印度由CLSA India Private Limited分发（地址：8/F, Dalamal House, Nariman Point, Mumbai 400021；电话：+91-22-66505050；传真：+91-22-22840271；公司识别号：U67120MH1994PLC083118）；在印度尼西亚由PT CLSA Sekuritas Indonesia分发；在日本由CLSA Securities Japan Co., Ltd.分发；在韩国由CLSA Securities Korea Ltd.分发；在马来西亚由CLSA Securities Malaysia Sdn Bhd分发；在菲律宾由CLSA Philippines Inc.（菲律宾证券交易所及证券投资者保护基金会员）分发；在泰国由CLSA Securities (Thailand) Limited分发。

针对不同司法管辖区的声明

中国大陆：根据中国证券监督管理委员会核发的经营证券业务许可，中信证券股份有限公司的经营范围包括证券投资咨询业务。

中国香港：本研究报告由CLSA Limited分发。 本研究报告在香港仅分发给专业投资者（《证券及期货条例》（香港法例第571 章）及其下颁布的任何规则界定的），不得分发给零售投资者。就分析或报告引起的或与分析或报告有关的任何事宜，CLSA客户应联系CLSA Limited的罗鼎，电话：+852 2600 7233。

美国：本研究报告由中信证券制作。本研究报告在美国由CLSA（CLSA Americas, LLC除外）仅向符合美国《1934年证券交易法》下15a-6规则界定且CLSA Americas, LLC提供服务的“主要美国机构投资者”分发。对身在美国的任何人士发送本研究报告将不被视为对本报告中所评论的证券进行交易的建议或对本报告中所述任何观点的背书。任何从中信证券与CLSA获得本研究报告的接收者如果希望在美国交易本报告中提及的任何证券应当联系CLSA Americas, LLC（在美国证券交易委员会注册的经纪交易商），以及 CLSA 的附属公司。

新加坡：本研究报告在新加坡由CLSA Singapore Pte Ltd.，仅向（新加坡《财务顾问规例》界定的）“机构投资者、认可投资者及专业投资者”分发。就分析或报告引起的或与分析或报告有关的任何事宜，新加坡的报告收件人应联系CLSA Singapore Pte Ltd，地址：80 Raffles Place, #18-01, UOB Plaza 1, Singapore 048624，电话：+65 6416 7888。因您作为机构投资者、认可投资者或专业投资者的身份，就CLSA Singapore Pte Ltd.可能向您提供的任何财务顾问服务，CLSA Singapore Pte Ltd豁免遵守《财务顾问法》（第110章）、《财务顾问规例》以及其下的相关通知和指引（CLSA业务条款的新加坡附件中证券交易服务C部分所披露）的某些要求。MCI（P）085/11/2021。

加拿大：本研究报告由中信证券制作。对身在加拿大的任何人士发送本研究报告将不被视为对本报告中所评论的证券进行交易的建议或对本报告中所载任何观点的背书。

英国：本研究报告归属于营销文件，其不是按照旨在提升研究报告独立性的法律要件而撰写，亦不受任何禁止在投资研究报告发布前进行交易的限制。本研究报告在英国由CLSA （UK）分发，且针对由相应本地监管规定所界定的在投资方面具有专业经验的人士。涉及到的任何投资活动仅针对此类人士。若您不具备投资的专业经验，请勿依赖本研究报告。

欧洲经济区：本研究报告由荷兰金融市场管理局授权并管理的CLSA Europe BV 分发。

澳大利亚：CLSA Australia Pty Ltd (“CAPL”) (商业编号：53 139 992 331/金融服务牌照编号：350159) 受澳大利亚证券与投资委员会监管，且为澳大利亚证券交易所及CHI-X的市场参与主体。本研究报告在澳大利亚由CAPL仅向“批发客户”发布及分发。本研究报告未考虑收件人的具体投资目标、财务状况或特定需求。未经CAPL事先书面同意，本研究报告的收件人不得将其分发给任何第三方。本段所称的“批发客户”适用于《公司法（2001）》第761G条的规定。CAPL研究覆盖范围包括研究部门管理层不时认为与投资者相关的ASX All Ordinaries 指数成分股、离岸市场上市证券、未上市发行人及投资产品。CAPL寻求覆盖各个行业中与其国内及国际投资者相关的公司。

印度：CLSA India Private Limited，成立于 1994 年 11 月，为全球机构投资者、养老基金和企业提供股票经纪服务（印度证券交易委员会注册编号：INZ000001735）、研究服务（印度证券交易委员会注册编号：INH000001113）和商人银行服务（印度证券交易委员会注册编号：INM000010619）。CLSA 及其关联方可能持有标的公司的债务。此外，CLSA及其关联方在过去 12 个月内可能已从标的公司收取了非投资银行服务和/或非证券相关服务的报酬。 如需了解CLSA India“关联方”的更多详情，请联系 Compliance-India@clsa.com。

未经中信证券事先书面授权，任何人不得以任何目的复制、发送或销售本报告。

中信证券2022版权所有。保留一切权利。